Agregovaná bilancia peňažných finančných inštitúcií eurozóny (bez eurosystému)

Luxembursko	2020											
	Dec	Nov	Okt	Sep	Aug	Júl	Jún	Máj	Apr	Mar	Feb	Jan
1. Aktíva												
1.1. Pohľadávky PFI voči rezidentom eurozóny	-	555620	554064	538890	558327	567793	548593	557368	559099	579806	518923	529869
1.1.1. Peňažné finančné inštitúcie	-	375437	368466	353513	372510	381224	361189	370401	371802	391903	338294	349106
1.1.2. Verejná správa	-	2821	2855	2875	2588	2465	2414	2416	3014	2404	2443	2421
1.1.3. Ostatní rezidenti eurozóny	-	177362	182743	182502	183229	184104	184990	184551	184283	185499	178186	178342
1.1.3.1. Nefinančné spoločnosti [2]	-	75363	77092	77811	79682	81259	82581	84334	83750	83189	75831	75400
1.1.3.2. Domácnosti a neziskové inštitúcie slúžiace domácnostiam [3]	-	54394	54201	53868	53310	53108	52614	52217	52017	52126	52194	51720
1.1.3.2.1. Spotrebiteľské úvery [2]	-	4610	4586	4483	4397	4283	4116	4044	4004	4093	4135	4183
1.1.3.2.2. Úvery na bývanie [2]	-	38457	38203	37932	37505	37343	36847	36404	36253	36204	35963	35753
1.1.3.2.3. Ostatné úvery [2]	-	11327	11412	11453	11408	11482	11651	11769	11760	11829	12096	11784
1.1.3.3. Ostatní finanční sprostredkovatelia a finančné pomocné inštitúcie [2]	-	45165	48426	48654	47649	47116	47162	46198	46778	48178	47590	48382
1.1.3.4. Poisťovne a penzijné fondy [2]	-	2441	3024	2169	2588	2621	2628	1802	1739	2006	2569	2837
1.2. Cenné papiere iné ako akcie a podielové listy vydané rezidentmi eurozóny	-	186657	193022	200286	192591	193381	196742	187203	185016	177080	184860	184082
1.2.1 Peňažné finančné inštitúcie	-	86445	91431	95155	88964	91217	94391	89359	87996	85704	96992	98349
1.2.1.1. do 1 roka	-	49359	53083	57014	53338	55914	60868	55458	54462	52428	64533	67368

Luxembursko	2019											
	Dec	Nov	Okt	Sep	Aug	Júl	Jún	Máj	Apr	Mar	Feb	Jan
1. Aktíva												
1.1. Pohľadávky PFI voči rezidentom eurozóny	497033	527435	511715	502412	506245	510409	500699	500511	504828	494495	483754	486285
1.1.1. Peňažné finančné inštitúcie	318765	349690	333487	325135	330627	335888	327639	329214	333240	323264	315204	316594
1.1.2. Verejná správa	2403	2494	2479	2444	2385	2387	2368	2462	2455	2418	2467	2483
1.1.3. Ostatní rezidenti eurozóny	175865	175251	175749	174833	173233	172134	170692	168835	169133	168813	166083	167208
1.1.3.1. Nefinančné spoločnosti [2]	75461	75644	76447	76093	76447	76696	75648	75465	73133	72309	72634	72405
1.1.3.2. Domácnosti a neziskové inštitúcie slúžiace domácnostiam [3]	51300	50893	50600	50439	50052	49941	48939	48626	49699	49953	49424	49397
1.1.3.2.1. Spotrebiteľské úvery [2]	3846	3960	3830	3821	3829	3791	3697	3704	3701	3632	3596	3558
1.1.3.2.2. Úvery na bývanie [2]	35633	35194	34982	34769	34443	34393	34089	33789	33640	33456	33150	33041
1.1.3.2.3. Ostatné úvery [2]	11821	11739	11788	11849	11780	11757	11153	11133	12358	12865	12678	12798
1.1.3.3. Ostatní finanční sprostredkovatelia a finančné pomocné inštitúcie [2]	46565	45859	46152	46175	44646	43452	44160	42787	44030	44325	41603	43254
1.1.3.4. Poisťovne a penzijné fondy [2]	2536	2853	2551	2126	2089	2046	1945	1952	2265	2222	2419	2154
1.2. Cenné papiere iné ako akcie a podielové listy vydané rezidentmi eurozóny	177987	178547	182909	186789	186293	178385	172134	171431	166234	171041	162190	158004
1.2.1 Peňažné finančné inštitúcie	92937	90306	93563	94205	94193	90820	86039	85111	81588	86249	78292	74286
1.2.1.1. do 1 roka	62713	60031	62010	64212	64763	61420	57832	57286	53854	58283	50782	46712

Luxembursko	2018											
	Dec	Nov	Okt	Sep	Aug	Júl	Jún	Máj	Apr	Mar	Feb	Jan
1. Aktíva												
1.1. Pohľadávky PFI voči rezidentom eurozóny	476973	472632	482477	467304	468982	483615	479107	476782	463262	449598	466374	469531
1.1.1. Peňažné finančné inštitúcie	309602	306041	313545	298556	301705	313691	312456	309775	299386	286853	305289	306720
1.1.2. Verejná správa	2421	2421	2429	2479	2454	2459	2476	2505	2508	2508	2573	2851
1.1.3. Ostatní rezidenti eurozóny	164950	164170	166503	166269	164823	167465	164175	164502	161368	160237	158512	159960
1.1.3.1. Nefinančné spoločnosti [2]	71697	71134	70392	73117	72824	73801	73203	70116	67665	68823	67969	67907
1.1.3.2. Domácnosti a neziskové inštitúcie slúžiace domácnostiam [3]	49414	48409	48269	48277	47715	47401	47184	46808	46622	46724	46052	45897
1.1.3.2.1. Spotrebiteľské úvery [2]	3413	3569	3491	3460	3507	3414	3381	3352	3308	3243	3170	3148
1.1.3.2.2. Úvery na bývanie [2]	33064	32550	32380	32281	31919	31885	31672	31364	31248	31105	30845	30766
1.1.3.2.3. Ostatné úvery [2]	12937	12290	12398	12536	12289	12102	12131	12092	12066	12376	12037	11983
1.1.3.3. Ostatní finanční sprostredkovatelia a finančné pomocné inštitúcie [2]	42126	41657	44814	42033	41188	43068	41570	44698	44798	43675	42418	43986
1.1.3.4. Poisťovne a penzijné fondy [2]	1712	2971	3029	2840	3096	3199	2222	2877	2284	1013	2074	2170
1.2. Cenné papiere iné ako akcie a podielové listy vydané rezidentmi eurozóny	152619	152799	152531	150080	147260	143364	145019	141706	141966	142585	145588	147588
1.2.1 Peňažné finančné inštitúcie	72135	72252	72690	68086	65899	62545	62733	61833	63887	63665	66533	67110
1.2.1.1. do 1 roka	45235	44337	45588	41062	39166	35667	36729	36096	38187	38095	41062	40879

Luxembursko	2017											
	Dec	Nov	Okt	Sep	Aug	Júl	Jún	Máj	Apr	Mar	Feb	Jan
1. Aktíva												
1.1. Pohľadávky PFI voči rezidentom eurozóny	460662	472461	462369	457146	453711	465248	457604	463090	466009	464534	445104	457491
1.1.1. Peňažné finančné inštitúcie	299814	310152	302299	296455	294922	306613	300181	304415	307439	306210	288670	301752
1.1.2. Verejná správa	2912	2876	2931	2955	2966	3008	2988	2990	3053	3121	3067	3566
1.1.3. Ostatní rezidenti eurozóny	157936	159433	157139	157736	155823	155627	154435	155685	155517	155203	153367	152173
1.1.3.1. Nefinančné spoločnosti [2]	68116	69134	69901	69530	68866	68274	68701	68953	67594	69579	69128	67736
1.1.3.2. Domácnosti a neziskové inštitúcie slúžiace domácnostiam [3]	45911	45080	44692	44717	44262	44244	44025	43757	43580	43486	43014	43055
1.1.3.2.1. Spotrebiteľské úvery [2]	3070	3137	3125	3122	3003	3062	3046	3011	2971	2869	2784	2765
1.1.3.2.2. Úvery na bývanie [2]	30656	30319	30020	29896	29627	29576	29325	29148	28938	28815	28539	28458
1.1.3.2.3. Ostatné úvery [2]	12185	11624	11547	11699	11632	11606	11654	11598	11671	11802	11691	11832
1.1.3.3. Ostatní finanční sprostredkovatelia a finančné pomocné inštitúcie [2]	42490	42742	40163	41576	40846	40859	39306	40473	42232	40217	39398	39604
1.1.3.4. Poisťovne a penzijné fondy [2]	1419	2476	2388	1912	1849	2250	2404	2501	2108	1919	1829	1779
1.2. Cenné papiere iné ako akcie a podielové listy vydané rezidentmi eurozóny	156157	154654	152924	152517	154823	151552	156109	157052	165366	167737	164148	169747
1.2.1 Peňažné finančné inštitúcie	71044	67612	67270	67405	66459	63820	67304	68812	72693	74341	72929	76770
1.2.1.1. do 1 roka	44484	40279	39183	38310	37677	35731	37035	37809	41521	43565	41737	45233

Luxembursko	2016											
	Dec	Nov	Okt	Sep	Aug	Júl	Jún	Máj	Apr	Mar	Feb	Jan
1. Aktíva												
1.1. Pohľadávky PFI voči rezidentom eurozóny	447692	439228	431125	427138	442864	451156	436026	435007	438864	436543	432048	425410
1.1.1. Peňažné finančné inštitúcie	294168	283028	275456	272825	289804	295347	281631	284776	290021	285902	283246	280796
1.1.2. Verejná správa	3113	3673	3199	3549	3584	3217	3518	3709	3617	3827	3799	3676
1.1.3. Ostatní rezidenti eurozóny	150411	152527	152470	150764	149476	152592	150873	146522	145226	146814	145003	140938
1.1.3.1. Nefinančné spoločnosti [2]	67051	68294	68416	68410	68309	68890	66140	64636	64022	63574	62871	60227
1.1.3.2. Domácnosti a neziskové inštitúcie slúžiace domácnostiam [3]	42904	42618	42533	42267	41794	41997	41978	41565	41425	41335	40972	40935
1.1.3.2.1. Spotrebiteľské úvery [2]	2655	2732	2731	2720	2629	2688	2671	2677	2665	2560	2572	2512
1.1.3.2.2. Úvery na bývanie [2]	28314	28057	27898	27786	27535	27533	27303	27072	26974	26874	26661	26614
1.1.3.2.3. Ostatné úvery [2]	11935	11829	11904	11761	11630	11776	12004	11816	11786	11901	11739	11809
1.1.3.3. Ostatní finanční sprostredkovatelia a finančné pomocné inštitúcie [2]	38141	39769	39484	38437	37734	39788	40486	38581	38243	40056	39118	37639
1.1.3.4. Poisťovne a penzijné fondy [2]	2315	1846	2037	1651	1638	1914	2266	1742	1537	1850	2044	2137
1.2. Cenné papiere iné ako akcie a podielové listy vydané rezidentmi eurozóny	164938	169308	167338	167181	164788	165445	167585	171797	172086	171844	173488	170275
1.2.1 Peňažné finančné inštitúcie	74171	72812	73569	72111	68116	67574	69760	70624	70791	69014	70181	70213
1.2.1.1. do 1 roka	41499	39528	40331	38654	34966	34126	35442	35424	35921	34682	35484	34508

Luxembursko	2015											
	Dec	Nov	Okt	Sep	Aug	Júl	Jún	Máj	Apr	Mar	Feb	Jan
1. Aktíva												
1.1. Pohľadávky PFI voči rezidentom eurozóny	420280	413243	415394	409032	399400	400477	394366	416947	424435	420002	416131	416487
1.1.1. Peňažné finančné inštitúcie	278867	271368	275457	269085	259502	262499	258175	280229	286154	279909	277899	278158
1.1.2. Verejná správa	3411	3439	3523	3510	3358	3336	3388	3676	3988	4099	4084	4110
1.1.3. Ostatní rezidenti eurozóny	138002	138436	136414	136437	136540	134642	132803	133042	134293	135994	134148	134219
1.1.3.1. Nefinančné spoločnosti [2]	58918	58567	59083	57882	57402	57004	56583	51723	50335	51719	50859	50264
1.1.3.2. Domácnosti a neziskové inštitúcie slúžiace domácnostiam [3]	41045	40904	40643	40819	40407	40052	39810	39603	39317	39416	39004	39034
1.1.3.2.1. Spotrebiteľské úvery [2]	2434	2497	2521	2513	2516	2538	2485	2458	2462	2422	2415	2362
1.1.3.2.2. Úvery na bývanie [2]	26599	26384	26277	26175	25986	25944	25770	25506	25373	25284	25040	25007
1.1.3.2.3. Ostatné úvery [2]	12012	12023	11845	12131	11905	11570	11555	11639	11482	11710	11549	11665
1.1.3.3. Ostatní finanční sprostredkovatelia a finančné pomocné inštitúcie [2]	36074	37055	34829	35606	36625	35809	34596	39924	42651	42777	42069	43339
1.1.3.4. Poisťovne a penzijné fondy [2]	1963	1909	1860	2128	2109	1779	1718	1790	1991	2081	2215	1581
1.2. Cenné papiere iné ako akcie a podielové listy vydané rezidentmi eurozóny	173656	175533	177564	181627	180784	180169	172869	176232	179892	181755	175365	177379
1.2.1 Peňažné finančné inštitúcie	73342	72503	73940	74280	73433	75949	71669	72906	73274	75833	74461	76844
1.2.1.1. do 1 roka	37036	34106	35286	35526	34497	37085	33322	34290	35072	36641	34478	37201

Luxembursko	2014											
	Dec	Nov	Okt	Sep	Aug	Júl	Jún	Máj	Apr	Mar	Feb	Jan
1. Aktíva												
1.1. Pohľadávky PFI voči rezidentom eurozóny	391473	395189	410452	395950	390305	390906	387270	384358	384743	378782	379502	397468
1.1.1. Peňažné finančné inštitúcie	258419	262522	279975	264796	260368	260864	258309	255188	257063	253225	252133	269859
1.1.2. Verejná správa	4105	4263	4039	3940	4045	3886	4055	4062	4245	4342	4255	4071
1.1.3. Ostatní rezidenti eurozóny	128949	128404	126438	127214	125892	126156	124906	125108	123435	121215	123114	123538
1.1.3.1. Nefinančné spoločnosti [2]	49403	49938	48888	48504	48441	48303	48763	49353	48289	46784	46985	46872
1.1.3.2. Domácnosti a neziskové inštitúcie slúžiace domácnostiam [3]	38595	38729	38497	38482	37856	37953	37778	37573	37428	37287	37054	36853
1.1.3.2.1. Spotrebiteľské úvery [2]	2260	2247	2288	2280	2275	2234	2234	2236	2212	2203	2113	2111
1.1.3.2.2. Úvery na bývanie [2]	25038	24938	24756	24649	24260	24231	24100	23915	23807	23713	23526	23427
1.1.3.2.3. Ostatné úvery [2]	11297	11544	11453	11553	11321	11488	11444	11422	11409	11371	11415	11315
1.1.3.3. Ostatní finanční sprostredkovatelia a finančné pomocné inštitúcie [2]	40585	39292	38619	39810	39152	39443	38081	37852	37425	36850	38781	39442
1.1.3.4. Poisťovne a penzijné fondy [2]	361	445	437	421	443	458	285	331	294	297	296	368
1.2. Cenné papiere iné ako akcie a podielové listy vydané rezidentmi eurozóny	171124	172189	167658	167088	166145	162498	156251	156229	158712	159931	160824	157717
1.2.1 Peňažné finančné inštitúcie	73012	73985	71601	70032	71849	71396	70155	71532	74441	75282	77127	75936
1.2.1.1. do 1 roka	34193	33727	30111	27670	29366	28901	28491	31004	32780	33188	34143	33218

Luxembursko	2013											
	Dec	Nov	Okt	Sep	Aug	Júl	Jún	Máj	Apr	Mar	Feb	Jan
1. Aktíva												
1.1. Pohľadávky PFI voči rezidentom eurozóny	393022	399251	404891	405683	411018	415098	415538	411057	416367	418304	411005	408021
1.1.1. Peňažné finančné inštitúcie	265374	271001	276175	275662	280675	284752	281909	277537	282320	282085	275804	272660
1.1.2. Verejná správa	4097	4169	4089	4139	4223	4140	4191	4164	4205	4124	4348	4035
1.1.3. Ostatní rezidenti eurozóny	123551	124081	124627	125882	126120	126206	129438	129356	129842	132095	130853	131326
1.1.3.1. Nefinančné spoločnosti [2]	47543	47284	47133	47631	48033	48295	48983	49020	48986	50407	50509	49974
1.1.3.2. Domácnosti a neziskové inštitúcie slúžiace domácnostiam [3]	36704	36743	36495	36640	36431	36452	36342	36067	36126	35880	35592	35278
1.1.3.2.1. Spotrebiteľské úvery [2]	1998	2132	2114	2123	2146	2126	2123	2088	2096	2073	2060	2045
1.1.3.2.2. Úvery na bývanie [2]	23389	23264	23194	23094	22912	22886	22706	22520	22431	22264	22057	21755
1.1.3.2.3. Ostatné úvery [2]	11317	11347	11187	11423	11373	11440	11513	11459	11599	11543	11475	11478
1.1.3.3. Ostatní finanční sprostredkovatelia a finančné pomocné inštitúcie [2]	38967	39709	40652	41339	41402	41209	43845	43988	44420	45529	44481	45772
1.1.3.4. Poisťovne a penzijné fondy [2]	339	347	348	273	255	250	269	284	311	278	272	304
1.2. Cenné papiere iné ako akcie a podielové listy vydané rezidentmi eurozóny	147541	154235	158865	163018	166423	168127	169289	168169	170251	173611	173560	175579
1.2.1 Peňažné finančné inštitúcie	71160	74993	77545	80199	83598	86660	86833	85785	86833	88281	90437	92710
1.2.1.1. do 1 roka	28480	29795	31680	35365	38863	41848	40384	40169	42674	43385	45208	45764

Luxembursko	2012											
	Dec	Nov	Okt	Sep	Aug	Júl	Jún	Máj	Apr	Mar	Feb	Jan
1. Aktíva												
1.1. Pohľadávky PFI voči rezidentom eurozóny	409312	429642	430809	435858	443574	453249	458222	465307	463040	459392	447218	465974
1.1.1. Peňažné finančné inštitúcie	275011	294560	294157	299287	304679	314495	319434	324818	323122	317586	307370	318724
1.1.2. Verejná správa	4000	4022	4013	4074	4141	4063	4296	4426	4314	4336	4354	4374
1.1.3. Ostatní rezidenti eurozóny	130301	131060	132639	132497	134754	134691	134492	136063	135604	137470	135494	142876
1.1.3.1. Nefinančné spoločnosti [2]	49327	50815	50838	50552	51890	52729	52029	52497	51507	52902	52536	53862
1.1.3.2. Domácnosti a neziskové inštitúcie slúžiace domácnostiam [3]	35327	35165	35029	35000	34719	34722	34604	34363	34273	34388	34089	34227
1.1.3.2.1. Spotrebiteľské úvery [2]	1946	2073	2051	2054	2086	2049	2035	1981	2004	1981	1954	1931
1.1.3.2.2. Úvery na bývanie [2]	21715	21464	21341	21220	21064	20963	20809	20551	20457	20373	20160	20253
1.1.3.2.3. Ostatné úvery [2]	11666	11628	11637	11726	11569	11710	11760	11831	11812	12034	11975	12043
1.1.3.3. Ostatní finanční sprostredkovatelia a finančné pomocné inštitúcie [2]	45335	44774	46072	46261	47481	46573	47083	48456	48973	49448	47752	53673
1.1.3.4. Poisťovne a penzijné fondy [2]	313	304	702	685	665	667	777	749	854	733	1118	1115
1.2. Cenné papiere iné ako akcie a podielové listy vydané rezidentmi eurozóny	174367	175122	172560	169440	173830	174346	174111	179507	182689	187430	188725	188808
1.2.1 Peňažné finančné inštitúcie	88998	91192	86707	86751	88518	89197	89529	94491	94615	98207	100109	101657
1.2.1.1. do 1 roka	41300	43939	41231	41686	42657	43857	43812	48730	48529	47459	48667	47193

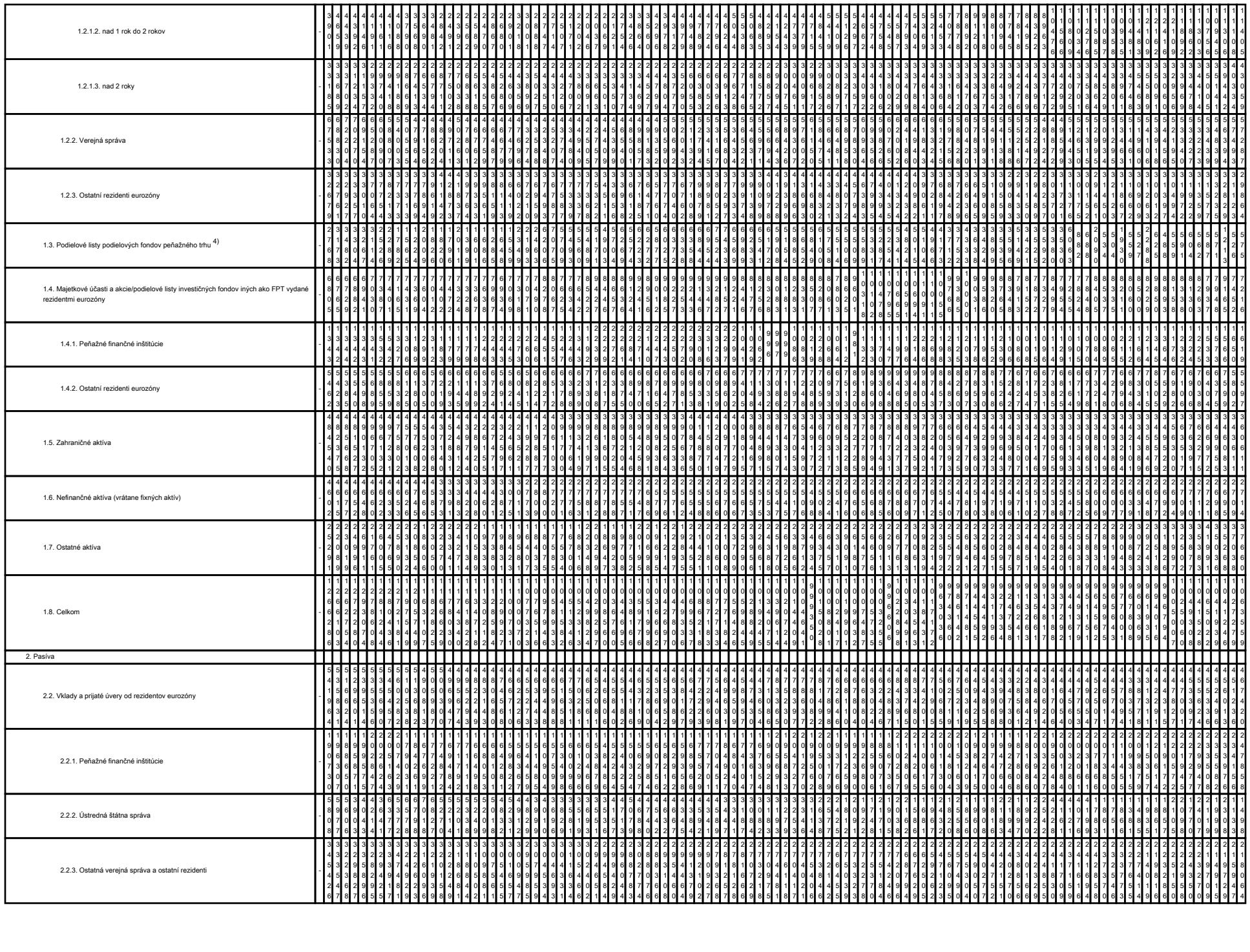

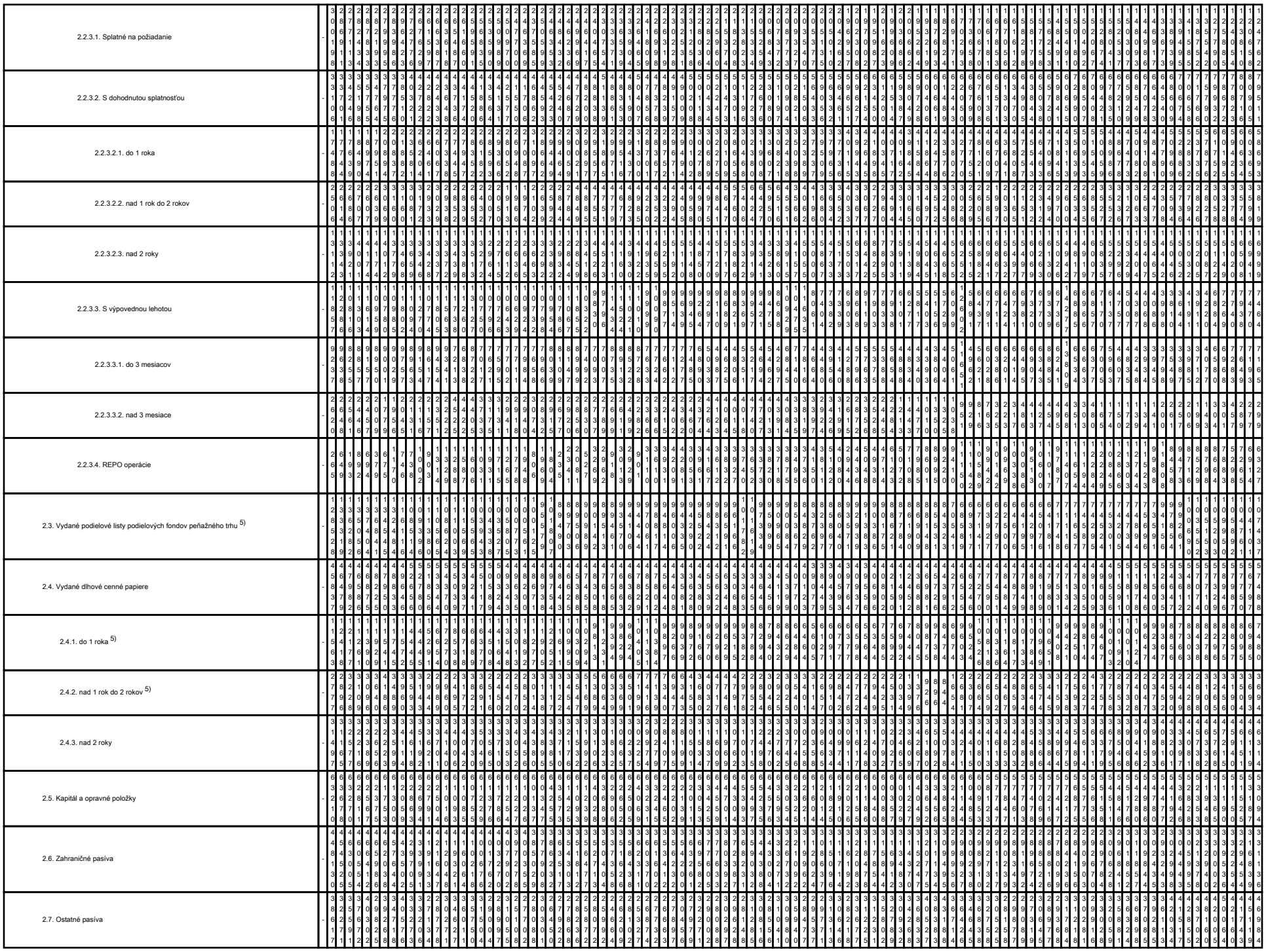
2.2.3.1. Splatné na požiadanie
2.2.3.2. S dohodnutou splatnosťou
2.2.3.2.1. do 1 roka
2.2.3.2.2. nad 1 rok do 2 rokov
2.2.3.2.3. nad 2 roky
2.2.3.3. S výpovednou lehotou
2.2.3.3.1. do 3 mesiacov
2.2.3.3.2. nad 3 mesiace
2.2.3.4. REPO operácie
2.3. Vydané podielové listy podielových fondov peňažného trhu 5)
2.4. Vydané dlhové cenné papiere
2.4.1. do 1 roka 5)
2.4.2. nad 1 rok do 2 rokov 5)
2.4.3. nad 2 roky
2.5. Kapitál a opravné položky
2.6. Zahraničné pasíva
2.7. Ostatné pasíva



Dátum: 27.01.2021 04:56